

Año B: Propio 24
(Pentecostés 22):
20 de octubre del 2024

Jesús dijo:
“Vine a servir y a morir”

Tema: El pedido de Jacobo y Juan de estar en los lugares de honor, y la respuesta de Jesús

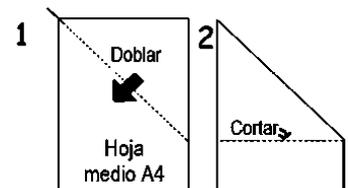
Objetivo: Que cada niñ@ entienda lo que ha hecho Jesús por él/ella, y que sirva a otr@s

De antemano: Hay que leer el pasaje Marcos 10:32-45

Notas: a) a) Esta clase está basada en el Evangelio, y es la novena en una serie “Jesús dijo”, que durará hasta la semana antes de Cristo Rey.

b) La clase del evangelio de Propio 20: Pentecostés 18 (23 de septiembre) trató del tema “Para ser primero, debes servir a todos”. La clase de ahora puede incluir un repaso de esta enseñanza también (*solo en el caso que enseñaron esta alternativa para Propio 20*)

Materiales: a) Para la actividad preliminar: cuadrado de papel de 15cm x 15cm (la mitad de A4 cortada para que sea cuadrado) para cada niñ@ (*ver imagen*); algún alimento o jugo con sabor amargo (ej rabanito, pomelo/toronja, cúrcuma, brócoli, chocolate 100% cacao, té cargado sin azúcar) (también podría ser limonada sin azúcar, pero eso es más ácido que amargo)



b) Para contar la historia:

para la introducción:

para la historia: una serie de dibujos de: 2 discípulos, Jesús, nube de pensamiento, un trono, una copa, cara de enojo, una cruz, (*ver imagen*)

c) para la actividad: actividad a): figuras pre-cortadas de cartulina, ropas precortadas (*ver imagen*)

Programa:

1. Canción: *ver lista abajo*

2. Oración

Gracias Señor porque Jesús vino a este mundo.

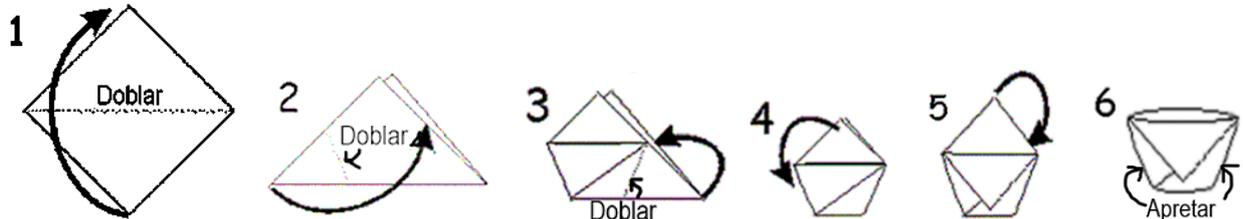
Gracias por su vida y por su muerte.

Ayúdame a entender lo que tú quieres enseñarme hoy día, acerca de Jesús y acerca de mí mismo.

Te lo pido en el nombre de Jesús. Amén.

3. Actividad preliminar: Hacer un vaso

- Doblar el cuadrado por el diagonal
- Doblar uno de los puntos de abajo hasta el borde frente.
- Repetir con el otro punto
- Separando los dos puntos que quedan arriba, doblar hacia abajo, uno hacia adelante y uno hacia atrás.
- Abrir, y empujar ligeramente los dobleces de los lados para formar el vaso
- Se puede decorar
- Echar un poco del alimento/jugo en cada vaso, y preguntar qué sabor tiene. (se puede usar diferentes alimentos ej dar té a algun@s niñ@s y brócoli a otr@s)



4. Contar la historia: Usar la introducción, y seguir con una de las alternativas a),b) ó c).

Introducción: -

- Hemos visto que Jesús pasaba mucho tiempo explicando a sus discípulos tanto lo que le iba a pasar a Él, como también ellos debían de portarse.
 - Hemos visto también que muchas veces los discípulos eran como nosotros y no entendían. A ellos les parecía que Jesús hacía cosas al revés de lo que ellos esperaban, como poner todo de cabeza. ¡Qué Él iba a morir! ¡Qué los niños eran importantes!
 - No hace mucho tiempo atrás, aprendimos que Jesús tenía que corregir a sus discípulos porque ellos querían ser grandes e importantes, y estaban discutiendo en cuanto a quién era el más importante. Jesús les había explicado que, para ser importante para Dios, hay que humillarse y ser como siervo.
 - Lamentablemente los discípulos no entendieron bien esta enseñanza. Ahora tenemos otra historia que nos enseña un poco más de este mismo tema.
- a) Pasar video clip: <https://www.youtube.com/watch?v=y1NCGDVX5lw> (desde 0:54 a 3:20)
- b) Se puede leer el pasaje Marcos 10:32-45, y después usar la aplicación y/o la sección “conversar”
- c) *(para contar la historia, se usan los dibujos)*
- Un día cuando Jesús y los discípulos estaban caminando hacia Jerusalén, Jesús empezó a explicarles de nuevo lo que le iba a pasar. De nuevo, les explicó que Él iba a ser traicionado, que los jefes religiosos lo iban a condenar a la muerte, y que autoridades no-judíos le tratarían mal para después matarlo. Pero que después de 3 días, que se resucitaría.
 - Después de eso, los hermanos Santiago y Juan, *(mostrar dibujo de los dos discípulos)* cuyo papá se llamaba Zebedeo, se acercaron a Jesús y le pidieron que les conceda lo que le iban a pedir.
 - Jesús *(mostrar dibujo de Jesús)* les preguntó “¿Qué es lo que quisieran que les conceda?”
 - *(mostrar los dibujos de los dos discípulos y de Jesús)* Los hermanos le dijeron, “Jesús, cuando ya vengas con tu reino, en toda tu gloria, *(mostrar dibujo de nube de pensamiento)* ¿nos puedes poner a nosotros dos a tu mano derecha y a tu mano izquierda? *(mostrar dibujo de trono)*
 - *(mostrar dibujo de Jesús)* Jesús les dijo “¿saben lo que significa lo que están pidiendo? *(mostrar dibujo de la copa)* ¿Ustedes van a poder tomar la copa amarga que yo tengo que tomar? ¿Van a poder soportar todo lo que yo voy a tener que pasar?”

- (*mostrar dibujo de los dos discípulos, y mover la cabeza en afirmación cuando habla*) “¡Sí podemos!” dijeron Santiago y Juan.
- (*mostrar dibujo Jesús*) Jesús les dijo “Bueno, así será. Tendrán que enfrentar las cosas difíciles que yo tengo que enfrentar, y (*mostrar dibujo de la copa*) tendrán que tomar de una copa amarga como yo tengo que tomar, pero no me corresponde a mí decidir quiénes se sientan a mi mano derecha y a mi mano izquierda. Esto NO decido yo.”
- Los otros discípulos se enteraron de esta conversación y se enojaron MUCHO con Santiago y Juan por haber preguntado a Jesús este favor. (*mostrar dibujo de enojo y poner cara de molesta*)
- Entonces Jesús (*mostrar dibujo de Jesús*) llamó a todos los discípulos para explicarles qué significa realmente “ser grande”. Dijo “Muchos en el mundo piensan que “ser importante” significa ordenar a los demás para que hagan cosas. Pero ¡no es así! Para ser grande hay que ser siervo de todos.
- Dijo también, “Aún el Hijo del Hombre mismo no vine para ser servido, sino vine para servir y para inclusive morir por muchos” (*mostrar dibujo de cruz*)

5. Aplicación

- Santiago y Juan habían entendido que Jesús era un rey, y tenían razón. Pero estaban equivocados en cuanto a lo que significaba ser “rey” en este caso.
- Jesús dijo claramente a los discípulos varias veces que “ser grande” para Dios es MUY diferente de “ser grande” para el mundo. Una persona “grande” para Dios es alguien que sirve a otros.
- En esta oportunidad Jesús explicó un poco más acerca de El mismo. Dijo que Él, que se llamaba “Hijo del Hombre”, iba a tener que pasar muchas cosas MUY difíciles y duras, que era como tomar algo muy amargo. Inclusive, Él iba a morir, para poder cumplir con la meta de rescatarnos del pecado y restaurar la relación con Dios.
- Nosotros somos como los discípulos. Muchas veces nos gusta que otras personas nos consideren “personas importantes”, y que estas otras personas deben escucharnos o tomarnos en cuenta. Pero Jesús nos dice que en realidad lo que nos hace “grandes” para Dios es servir a otras personas, aun cuando es muy difícil, y aun cuando resulta en nuestra muerte.

6. Conversar:

Con niños pequeños:

- ¿A quién conoces que es “importante”? ¿Por qué son importantes?
- ¿Cuándo te sientes tú “importante”?
- ¿Crees que Jacobo y Juan hicieron bien en hacer esta pregunta a Jesús?
- ¿Crees que una persona “importante” debe servir a otras personas?

Con niños más grandes/adolescentes:


- ¿A quién conoces que es “importante”? ¿Por qué son importantes?
- ¿Cuándo te sientes tú “importante”?
- ¿Crees que Jacobo y Juan hicieron bien en hacer esta pregunta a Jesús?
- ¿Crees que una persona “importante” debe servir a otras personas?
- ¿Crees que una persona “importante” debe morir por otras personas?
- ¿Cómo te habrías sentido si hubieras estado allí cuando Santiago (Jacobo) y Juan hicieron su pedido? ¿Por qué crees que estaba mal su pedido? ¿Qué les habrías dicho tú?
- A tu parecer, ¿cómo sería el mundo si todos los que quieren ser “grandes” se portaran como siervos de los demás?

7. Aprender un versículo: El Hijo del hombre no vino para ser servido, sino para servir y para dar su vida en rescate por muchos (Marcos 10:45) (Para niños pequeños se podría usar solamente la parte subrayada) (El Hijo del hombre vino para dar su vida (Marcos 10:45))
8. Canción: *ver lista abajo*
9. Oración final
 Señor, gracias una vez más porque Jesús estuvo dispuesto a sufrir y morir por mí.
 Gracias por la salvación que puedo tener por confiar en Él.
 Gracias también por el ejemplo que Jesús me deja.
 Ayúdame a servir a otros.
 Dame fuerzas por medio de tu Espíritu Santo para poder soportar el sufrimiento si sea necesario.
 Te lo pido en el nombre de Jesús. Amén.

10. Actividades:

a) Vestir el muñeco (figuras y ropa puede ser pre-cortadas)

1. En cada lado de la figura dibujar la cara
2. Pintar la ropa
3. Pintar las dos coronas
4. Poner la ropa del rey en un lado, y la ropa del siervo con espinas en el otro lado




b) Sudoku: Cada línea (horizontal y vertical) y cada cuadrado grande debe tener los 4 símbolos diferentes. Cada uno de estos símbolos representan a Jesús:

- JESÚS – su nombre
- La corona – Jesús es un Rey
- La copa – la copa amarga de cosas difíciles que tenían que pasar Jesús
- La cruz – Jesús dio su vida por nosotros

+		☪	☑
☪			JESÚS
	☪		
☑	+		

c) Pintar el cuadro



d) Sopa de letras

En el cuadro de letras, buscar las palabras o frases subrayadas en las frases que siguen. Pueden estar escritas en cualquier dirección -horizontal, vertical o diagonal. La palabra "servir" está escrita 5 veces.



Yendo a Jerusalén, Jesús dijo a los discípulos que el Hijo del Hombre iba a morir, pero iba a resucitar al tercer día.

Jacobo y Juan, hijos de Zebedeo, le pidieron un favor.

"Queremos sentarnos a tu derecha y a tu izquierda en tu gloria"



Jesús les preguntó si podrían tomar el trago amargo (sufrir) como Él, y le dijeron que sí. Pero Jesús dijo que El NO podía decidir eso, sino solo Dios el Padre. Los otros diez discípulos tuvieron enojo cuando sabían lo que los hermanos habían dicho. Jesús les explicó a todos que hay aun el Hijo del Hombre (El) vino a ser servido, sino a servir o ser esclavo, y hasta dar su vida (morir) en rescate por muchos.

11. Poniendo en práctica lo aprendido: Cada vez que usas un vaso o una taza en esta semana, piensa en lo que hizo Jesús por ti y dale gracias. Y recuerda que tú también debes servir a otr@s.

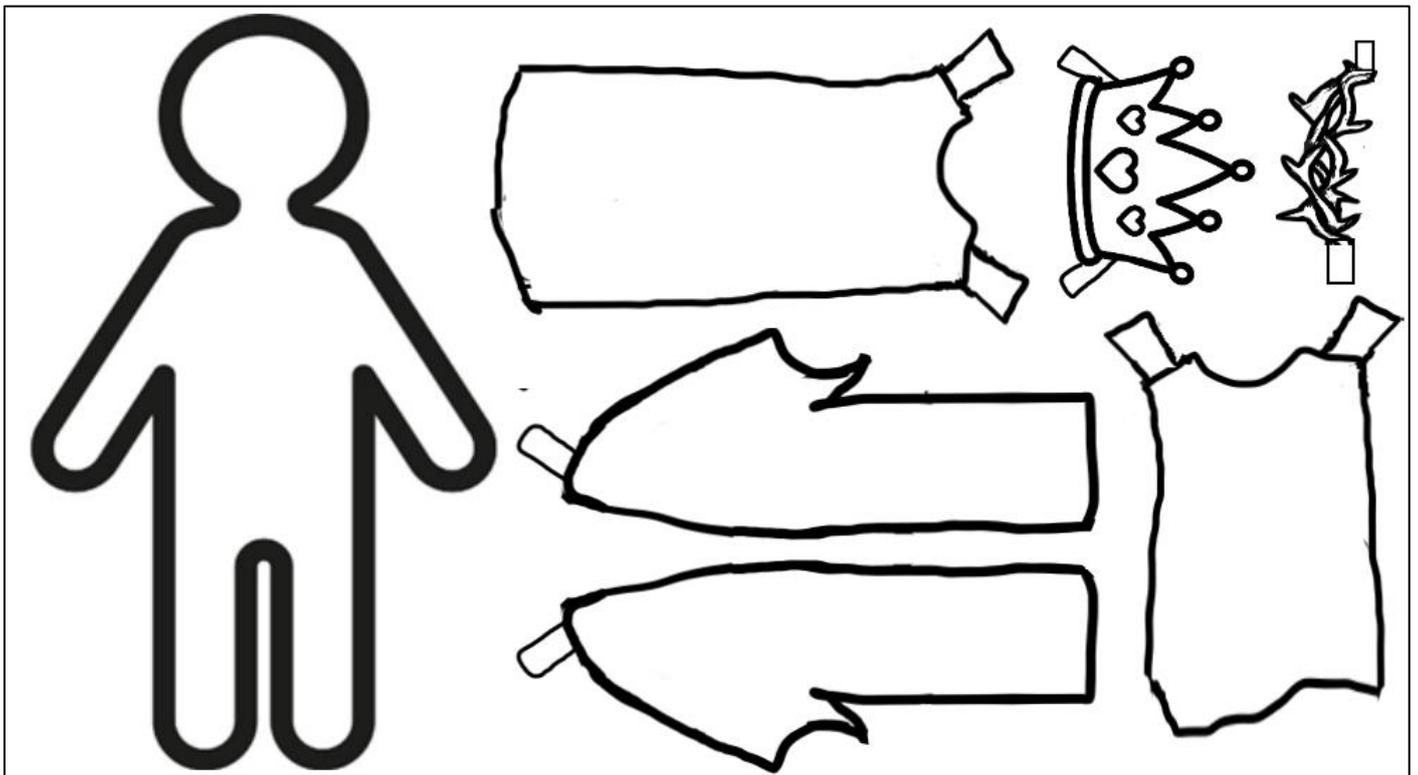
Canciones

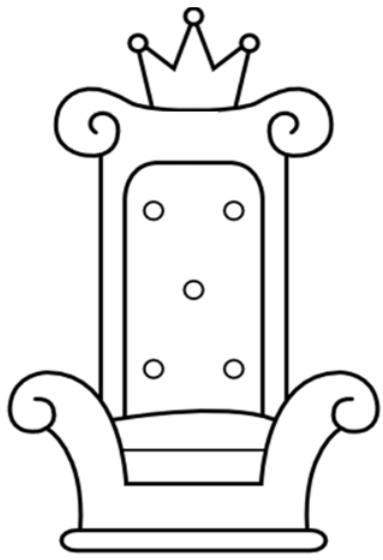
- Adentro, afuera arriba abajo <https://www.youtube.com/watch?v=oPimn2alRvI> (Una canción que habla de lo que Jesús ha hecho para salvarnos)
 - Servir es amar https://www.youtube.com/watch?v=yR47gGHu_00
 - Un plan de Dios para mí. https://www.youtube.com/watch?v=Fn_z_W9QhUI (Esta canción enfatiza lo que hizo Jesús para nosotros en salvarnos)
- (* canción más indicada)

Soluciones

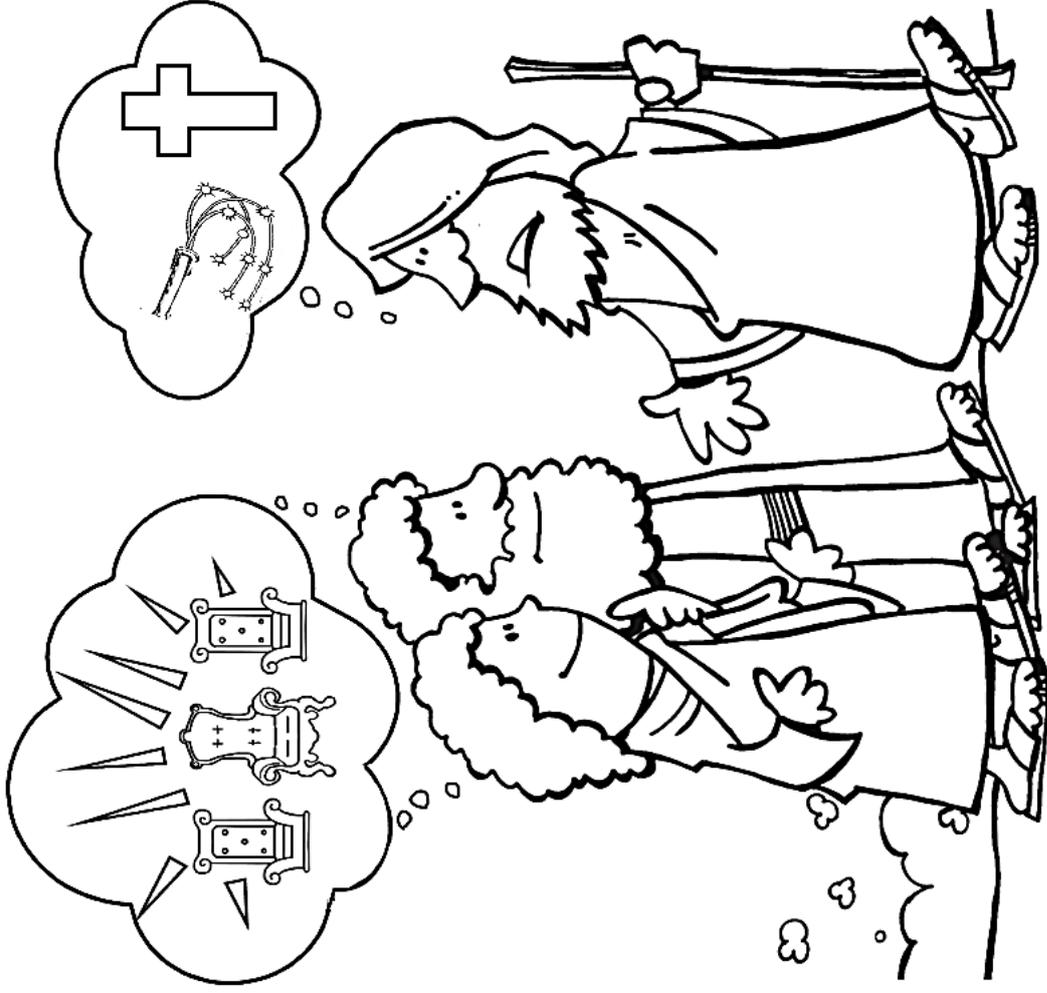


Imágenes



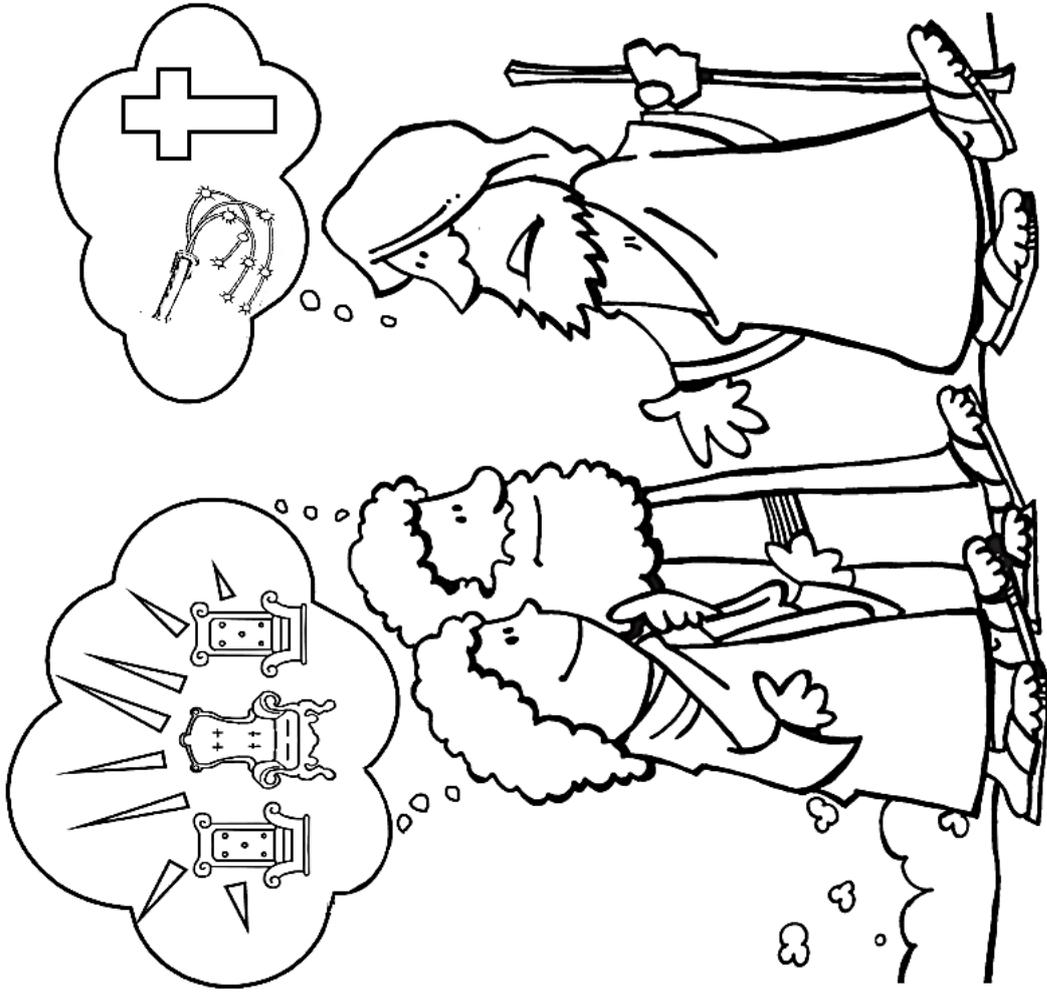


Jesús dijo: "Vine a servir y a morir"



El Hijo del hombre no vino para ser servido,
sino para servir
y para dar su vida en rescate por muchos
(Marcos 10:45)

Jesús dijo: "Vine a servir y a morir"

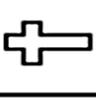
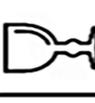
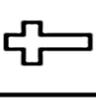
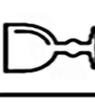
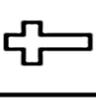
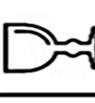
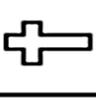
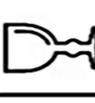


El Hijo del hombre no vino para ser servido,
sino para servir
y para dar su vida en rescate por muchos
(Marcos 10:45)

Jesús dijo: "Vine a servir y a morir"

Cada línea (horizontal y vertical) y cada cuadrado grande debe tener los 4 símbolos diferentes. Cada uno de estos símbolos representan a Jesús:

- JESÚS – su nombre
- La corona – Jesús es un Rey
- La copa – la copa amarga de cosas difíciles que tenían que pasar Jesús
- La cruz – Jesús dio su vida por nosotros

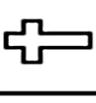
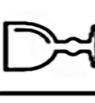
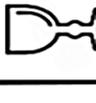
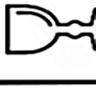
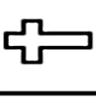
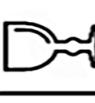
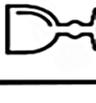
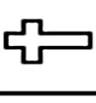
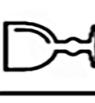
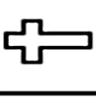
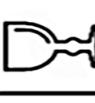
			JESÚS
			
			
			

El Hijo del hombre no vino para ser servido, sino para servir y para dar su vida en rescate por muchos
(Marcos 10:45)

Jesús dijo: "Vine a servir y a morir"

Cada línea (horizontal y vertical) y cada cuadrado grande debe tener los 4 símbolos diferentes. Cada uno de estos símbolos representan a Jesús:

- JESÚS – su nombre
- La corona – Jesús es un Rey
- La copa – la copa amarga de cosas difíciles que tenían que pasar Jesús
- La cruz – Jesús dio su vida por nosotros

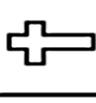
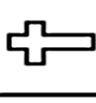
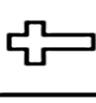
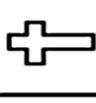
			
			
			
			

El Hijo del hombre no vino para ser servido, sino para servir y para dar su vida en rescate por muchos
(Marcos 10:45)

Jesús dijo: "Vine a servir y a morir"

Cada línea (horizontal y vertical) y cada cuadrado grande debe tener los 4 símbolos diferentes. Cada uno de estos símbolos representan a Jesús:

- JESÚS – su nombre
- La corona – Jesús es un Rey
- La copa – la copa amarga de cosas difíciles que tenían que pasar Jesús
- La cruz – Jesús dio su vida por nosotros

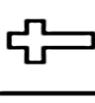
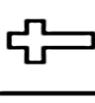
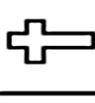
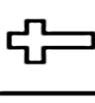
			JESÚS
			
			
			

El Hijo del hombre no vino para ser servido, sino para servir y para dar su vida en rescate por muchos
(Marcos 10:45)

Jesús dijo: "Vine a servir y a morir"

Cada línea (horizontal y vertical) y cada cuadrado grande debe tener los 4 símbolos diferentes. Cada uno de estos símbolos representan a Jesús:

- JESÚS – su nombre
- La corona – Jesús es un Rey
- La copa – la copa amarga de cosas difíciles que tenían que pasar Jesús
- La cruz – Jesús dio su vida por nosotros

			JESÚS
			
			
			

El Hijo del hombre no vino para ser servido, sino para servir y para dar su vida en rescate por muchos
(Marcos 10:45)

Jesús dijo: "Vine a servir y a morir"

En el cuadro de letras, buscar las palabras o frases subrayadas en las frases que siguen. Pueden estar escritas en cualquier dirección -horizontal, vertical o diagonal. La palabra "servir" está escrita 5 veces.

R H S E R V I N F S V A J E R V S
A D I V U S R A D E H G L O R I A
T I S J U C V U O C R V E D S R I
I S E A O O R J E S U S S I E I R
C C R C R D O R E N C I J V O V V
U I V O S N E R E L S I R R F R S
S P I B E D V L A O Z E B E D E O
E U R O Z I A V H Q D E Z S R S N
R L I S R S O C U O R I V R E S R
S O V I U F U I C J M R E I S E A
I S R R C M E O S E R B V Z C R T
V O E S E R J S U F R I R R A V N
M J S O D A A I D R E C R E T I E
O G R A M A O G A R T S I S E R S

Yendo a Jerusalén, Jesús dijo a los discípulos que el Hijo del Hombre iba a morir, pero iba a resucitar al tercer día.

Jacobo y Juan, hijos de Zebedeo, le pidieron un favor. "Queremos sentarnos a tu derecha y a tu izquierda en tu gloria"

Jesús les preguntó si podrían tomar el trago amargo (sufrir) como Él, y le dijeron que sí.

Pero Jesús dijo que El NO podía decidir eso, sino solo Dios el Padre.

Los otros diez discípulos tuvieron enojo cuando sabían lo que los hermanos habían dicho.

Jesús les explicó a todos que hay aun el Hijo del Hombre (El) vino a ser servido, sino a servir o ser esclavo, y hasta dar su vida (morir) en rescate por muchos.

El Hijo del hombre no vino para ser servido, sino para servir y para dar su vida en rescate por muchos (Marcos 10:45)

Jesús dijo: "Vine a servir y a morir"

En el cuadro de letras, buscar las palabras o frases subrayadas en las frases que siguen. Pueden estar escritas en cualquier dirección -horizontal, vertical o diagonal. La palabra "servir" está escrita 5 veces.

R H S E R V I N F S V A J E R V S
A D I V U S R A D E H G L O R I A
T I S J U C V U O C R V E D S R I
I S E A O O R J E S U S S I E I R
C C R C R D O R E N C I J V O V V
U I V O S N E R E L S I R R F R S
S P I B E D V L A O Z E B E D E O
E U R O Z I A V H Q D E Z S R S N
R L I S R S O C U O R I V R E S R
S O V I U F U I C J M R E I S E A
I S R R C M E O S E R B V Z C R T
V O E S E R J S U F R I R R A V N
M J S O D A A I D R E C R E T I E
O G R A M A O G A R T S I S E R S

Yendo a Jerusalén, Jesús dijo a los discípulos que el Hijo del Hombre iba a morir, pero iba a resucitar al tercer día.

Jacobo y Juan, hijos de Zebedeo, le pidieron un favor. "Queremos sentarnos a tu derecha y a tu izquierda en tu gloria"

Jesús les preguntó si podrían tomar el trago amargo (sufrir) como Él, y le dijeron que sí.

Pero Jesús dijo que El NO podía decidir eso, sino solo Dios el Padre.

Los otros diez discípulos tuvieron enojo cuando sabían lo que los hermanos habían dicho.

Jesús les explicó a todos que hay aun el Hijo del Hombre (El) vino a ser servido, sino a servir o ser esclavo, y hasta dar su vida (morir) en rescate por muchos.

El Hijo del hombre no vino para ser servido, sino para servir y para dar su vida en rescate por muchos (Marcos 10:45)